



ПОСІБНИК

ЯК ПРАЦЮВАТИ З OLX РОБОТА





Кожного місяця 2 млн пошукачів відвідують OLX у пошуках роботи та надсилають близько 700 тис відгуків на вакансії, що робить ресурс ефективним для пошуку та підбору лінійного персоналу.



OLX РОБОТА — ЦЕ РЕСУРС З НАЙБІЛЬШОЮ КІЛЬКІСТЮ КАНДИДАТІВ РОБІТНИЧИХ СПЕЦІАЛЬНОСТЕЙ В УКРАЇНІ



58% ЖІНКИ

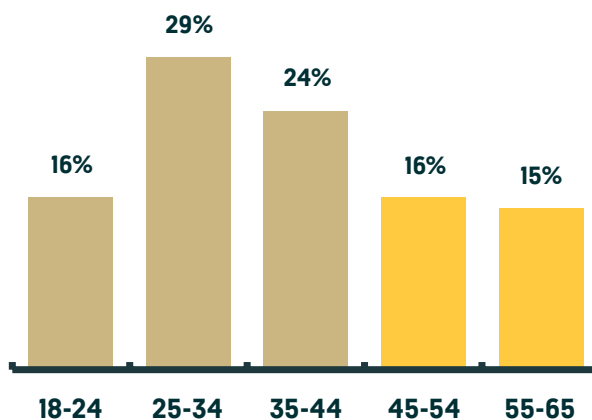


42% ЧОЛОВІКИ

ОСВІТА



СЕРЕДНІЙ ВІК



ПРАВИЛА ПУБЛІКАЦІЇ ВАКАНСІЙ НА OLX.....4

Протидія дискримінації у вакансіях.....6

Правило однієї вакансії.....7

ЯК ПОЧАТИ РОБОТУ НА OLX.....8

Як зареєструватися на OLX.....8

Як додати оголошення з вакансією.....9

Як налаштувати зовнішню форму відгуку.....10

Як налаштувати бізнес-сторінку.....11

Які є види пакетів.....15

Як придбати пакет розміщень.....16

ЯК РЕКЛАМУВАТИ ВАКАНСІЮ.....17

Які є рекламні послуги на OLX.....17

Набори рекламних послуг.....18

Рекомендації щодо використання рекламних послуг.....18

Як замовити і оплатити рекламну послугу для вакансії.....21

ЯК ПОПОВНИТИ РАХУНОК OLX.....23

Як поповнити рахунок банківською картою для фізичних осіб.....24

Робота по безготівковому розрахунку для юридичних осіб.....25

Як сформувати та оплатити рахунок-фактуру.....26

ПАНЕЛЬ РОБОТОДАВЦЯ НА OLX.....28

Зручний та ефективний добір кандидатів.....28

Непризначені вакансії.....29

ПОПУЛЯРНІ ПИТАННЯ.....30

Чому я не можу підтвердити Мій профіль?.....30

Як відновити пароль до профілю OLX.....32

Як змінити номер телефону авторизації?.....33

Як змінити електронну адресу авторизації?.....34

Помилка «Авторизаційні дані неправильні або застарілі».....35



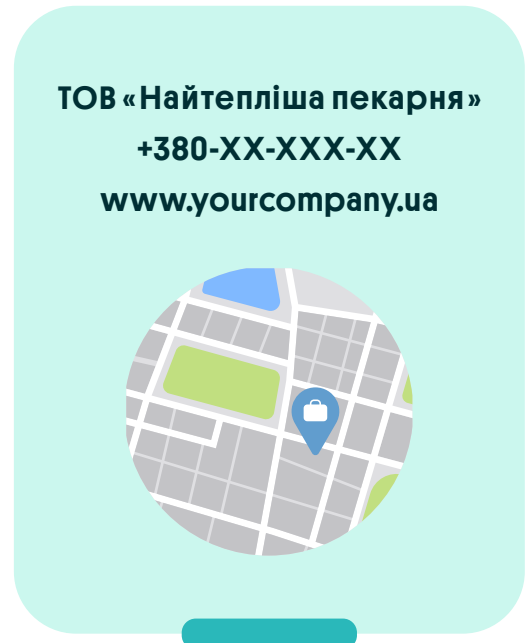
Оголошення має містити назву компанії-роботодавця та її контакти

Обов'язкова інформація, яку необхідно вказати в описі:

- ✓ назва компанії та номер телефону
- ✓ фізична адреса роботодавця
- ✓ посилання на сайт



Через відсутність реальної назви компанії-роботодавця оголошення може бути видалено.



В ОПИСІ ВАКАНСІЙ НЕОБХІДНО ВКАЗАТИ:

- | | |
|-----------------------|---------------------------|
| ✓ перелік обов'язків | ✓ заробітну плату |
| ✓ умови праці | ✓ іншу важливу інформацію |
| ✓ вимоги до кандидата | |

В ОПИСІ ЗАБОРОНЯЄТЬСЯ:

- | | |
|---|---|
| ✗ Додавати посилання на сторонні месенджери* (групи/боти в Viber, Telegram, Messenger, Instagram та ін.); | ✗ Описувати кілька вакансій в одному оголошенні |
|---|---|

*за винятком посилання на соціальні мережі компанії-роботодавця.

**ВАЖЛИВО**

Вакансії для роботи за кордоном публікуємо у відповідну рубрику — «Робота за кордоном»

Якщо ви прямий роботодавець:

01

Інформація про те, що вакансія від прямого роботодавця

02

Назва закордонного підприємства;

03

Адреса і закордонні номери телефонів.



Якщо ви представник кадрового/рекрутингового агентства:

- ✓ Інформація про те, що послуга з працевлаштування для пошукача — безкоштовна. Адже відповідно до Закону України «Про зайнятість населення» [ст. 24-1, р. XI] допускаються тільки безкоштовні для пошукача пропозиції послуг посередників з працевлаштування в Україні.
- ✓ Найменування юридичної особи або суб'єкта підприємництва, що надає послугу, має бути зазначено в описі.
- ✓ Агенція має бути включена в перелік за посиланням.

ПРОТИДІЯ ДИСКРИМІНАЦІЇ У ВАКАНСІЯХ

Відповідно до змін Закону України «Про рекламу» від 08.01.2022 у вакансіях забороняється:



Зазначати вік кандидатів (напр., «потрібен бариста до 30 років»)



пропонувати роботу лише жінкам або лише чоловікам*
(напр., «робота пекарем для жінок»)



висувати вимоги, що надають перевагу представникам певної раси, кольору шкіри



щодо політичних, релігійних та інших переконань, членства у професійних спілках або інших об'єднаннях громадян етнічного та соціального походження, майнового стану, місця проживання, за мовними або іншими ознаками

*за винятком специфічної роботи, яка може виконуватися винятково чоловіками згідно чинних положень Наказу №256.



ПРАВИЛО ОДНІЄЇ ВАКАНСІЇ

ПРИКЛАДИ:



Не допускається дублювання однієї вакансії: оголошення має бути унікальним



Віддалені вакансії можна публікувати в окремих оголошеннях, вказуючи різні міста чи райони міста.

Наприклад, коли для роботодавця не важливо місцеперебування кандидата.



Примітка: незважаючи на винятки, опис вакансій повинен бути унікальним

Наприклад, якщо пропонується одна вакансія в декількох регіонах, то в заголовку чи описі рекомендується вказати, де саме пропонується робота:
Касир-продавець (Запоріжжя, Центр)
Касир-продавець (Запоріжжя, Хортицький район)



Не допускається створення декількох оголошень з однією вакансією та однаковим місцеперебуванням: Якщо роботодавець має декілька філій чи представництв по різних містах чи районах міста — в такому разі дозволяється розміщення однієї вакансії в різних локаціях.

Наприклад, мережа магазинів може шукати продавців у кожен окремий магазин у кожному окремому оголошенні (Продавець у магазин на Подолі, Продавець у магазин біля м. Печерськ і т.д.).



Якщо роботодавець пропонує переїзд чи допомогу з переїздом до місця роботи, то таку вакансію можна розміщувати в окремих оголошеннях з різними локаціями.

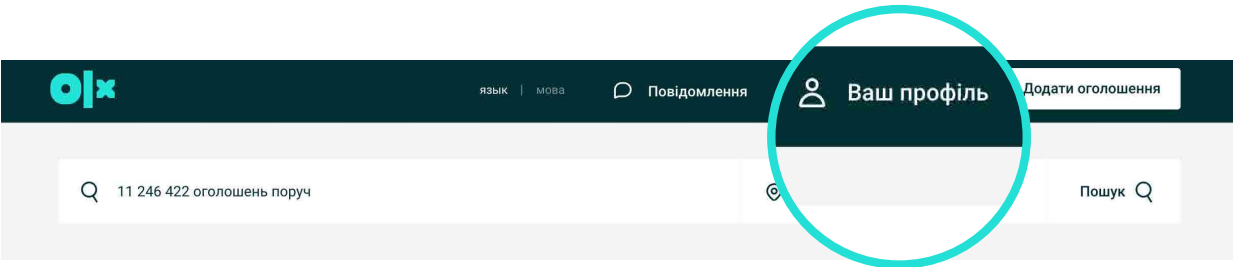
Наприклад, якщо компанія розглядає кандидатів в інших регіонах з можливістю переїзду (Покоївка в Буковель. Пропонується допомога з переїздом).

ЯК ЗАРЕЄСТРУВАТИСЯ НА OLX

Заходьте на сайт
olx.ua

Тисніть лінк
«Ваш профіль»

Тисніть лінк
«Реєстрація»

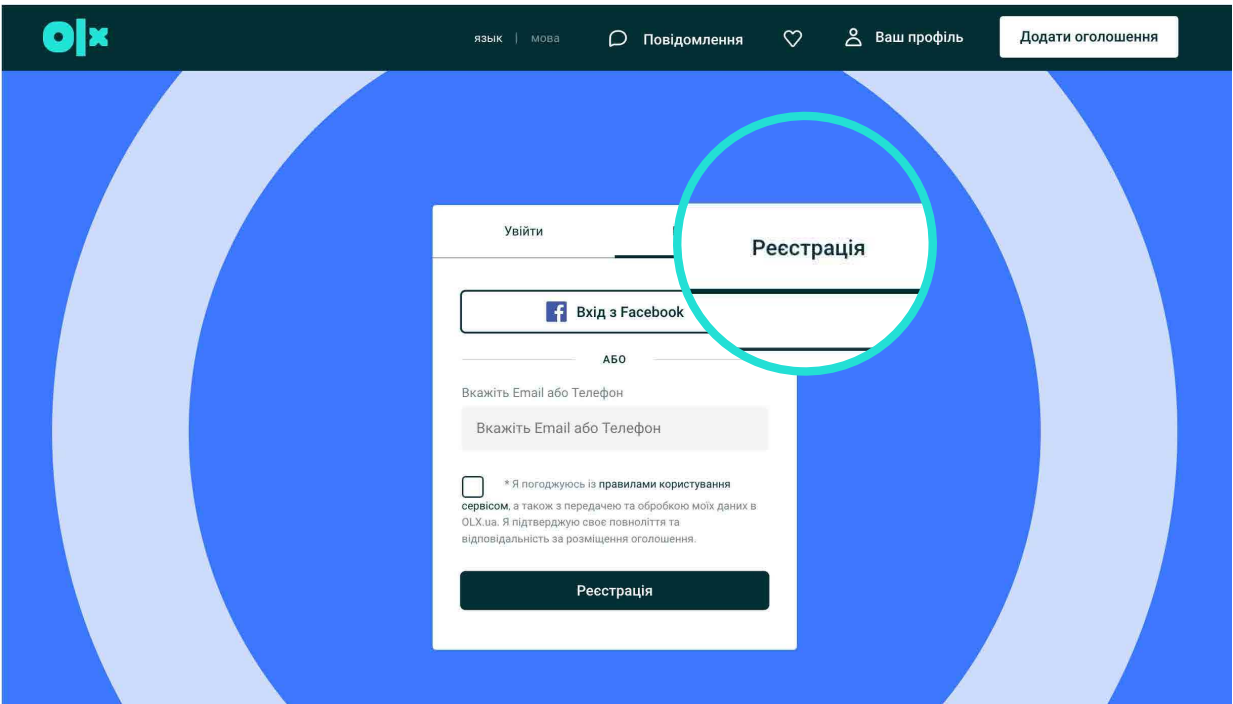


СТВОРИТИ ОБЛІКОВИЙ ЗАПИС МОЖНА ТРЬОМА СПОСОБАМИ:

За допомогою
профілю у Facebook

За допомогою
e-mail

За допомогою
номера телефона



Рекомендуємо створювати обліковий запис на email компанії, щоб отримувати корисні дані від свого менеджера, а також важливі оновлення від OLX Робота.

ДИВІТЬСЯ ВІДЕОІНСТРУКЦІЮ:

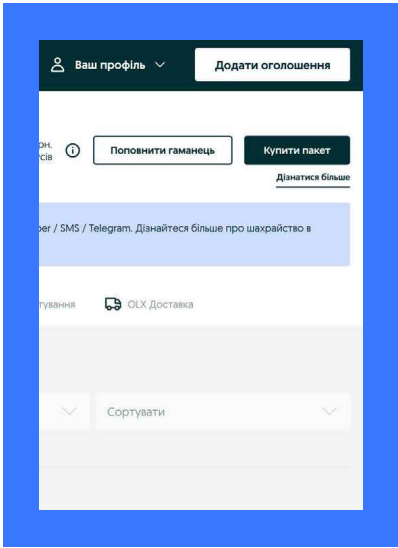
ЯК ЗАРЕЄСТРУВАТИСЯ НА OLX

ЯК ДОДАТИ ОГОЛОШЕННЯ З ВАКАНСІЄЮ

Увійдіть в [профіль OLX](#)



Натисніть кнопку «Додати оголошення»



НА СТОРІНЦІ ПУБЛІКАЦІЇ ЗАПОВНІТЬ ІНФОРМАЦІЮ ПРО ВАКАНСІЮ:

Вкажіть назву вакансії

Наприклад, Монтажник в районі метро Васильківська

Оберіть рубрику «Робота» та підкатегорію



Монтажник
Робота / Будівництво /
облицювальні роботи

[Замінити](#)

Додайте опис вакансії

- ✓ Вкажіть посилання на [зовнішню форму подачі резюме](#), якщо Ви бажаєте збирати відгуки пошукачів за межами olx.ua
- ✓ Вкажіть зарплату. Вакансії з указаним розміром зарплати отримують на 40% більше відгуків
- ✓ Додайте обов'язкову інформацію про вакансію: тип зайнятості та графік роботи

Вкажіть додаткові вимоги

- ✓ Досвід роботи
- ✓ Яким кандидатам підходить вакансія
- ✓ Наявність транспорту

- ✓ Увімкніть автопродовження, якщо ви бажаєте автоматично продовжувати оголошення кожні 30 днів.
- ✓ Вкажіть місцеперебування та ваші контактні дані.
- ✓ Тисніть кнопку **«Опублікувати»**

ЯК НАЛАШТУВАТИ ЗОВНІШНЮ ФОРМУ ВІДГУКУ



Використовуйте цей функціонал, якщо не готові приймати дзвінки.



Якщо Ви бажаєте збирати відгуки пошукачів за межами olx.ua, рекомендуємо скористатися посиланням на форму подачі резюме в редакторі оголошення.



Формою подачі резюме може виступати кар'єрний лендинг Вашої компанії, Google-форма і тому подібне.

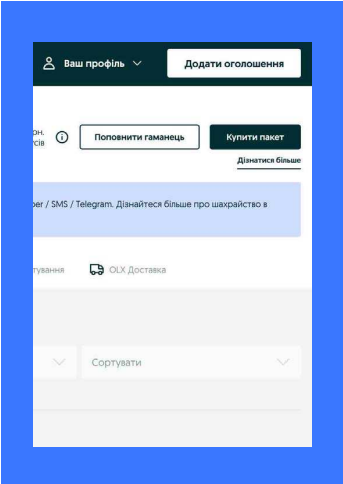
! Виняток: правилами olx.ua забороняється використовувати посилання на Job-портали та групи в месенджерах (Viber, Telegram, WhatsApp)

ЯК УВІМКНУТИ ЗОВНІШНЮ ФОРМУ ВІДГУКУ НА ВАКАНСІЇ ДОСТУПНО ЛИШЕ ДЛЯ ВАКАНСІЙ З ПАКЕТІВ ПУБЛІКАЦІЙ ПРЕМІУМ ТА МЕГА


Увійдіть у профіль OLX



Натисніть кнопку «Додати оголошення»



Оберіть рубрику «Робота» та підкатегорію



Скопіюйте посилання на зовнішню форму відгуку та вставте посилання у форму вводу:

https://docs.google.com/forms/d/e/1FAIpQLSf4_QVy0fdJKI914uap-_t_46M4XEhYmzxOI ✓

Як зовнішня форма відгуку працює для пошукачів роботи?

Клікаючи на кнопку «Відгукнутися», пошукач переходитиме за посиланням, яке ви вказали в спеціальному полі «Посилання на форму подачі резюме»

ЯК НАЛАШТУВАТИ БІЗНЕС-СТОРІНКУ



Персональна бізнес-сторінка для роботодавця — це представництво вашої компанії на OLX, яке допоможе залучити більше кандидатів на вакансії.

Після купівлі пакету розміщення у вашому профілі з'явиться вкладка «Налаштування бізнес-сторінки», де ви можете додати всю необхідну інформацію про вашу компанію:

✓ Логотип

✓ Банер (Для пакету «Преміум»)

✓ Назву компанії, вашої фірми, бізнесу

✓ Опис компанії: розкажіть потенційним кандидатам про ваш бізнес, як давно ви на ринку, чому ваша компанія найкраща, вкажіть вашу спеціалізацію та все, що допоможе кандидату зробити вибір на користь саме вашої компанії.

✓ Вкажіть назву сторінки. Ця назва відображатиметься у полі браузера, коли користувач буде перебувати на сторінці вашої компанії. Вкажіть тут адресу вашої сторінки OLX латинськими буквами, 20 символів максимум (її треба придумати самому).

Як брендувати вакансії на OLX без налаштування бізнес-сторінки?

Актуальний варіант брендуння для компаній, що мають більше одного облікового запису.

Після реєстрації та нарахування на облікові запити компанії пакетів розміщень необхідно виконати декілька дій:

✓ Перейти в [Налаштування профілю](#).

✓ Завантажити логотип та банер.

✓ Відкрити пункт «Логотип та банер».

✓ Готово. У каталозі на ваших вакансіях відображатиметься логотип, а при відкритті вакансії - лого та банер.



В ЗАЛЕЖНОСТІ ВІД ТИПУ ПАКЕТА (СТАРТ АБО ПРЕМІУМ/МЕГА) ВИ ОТРИМУЄТЕ МОЖЛИВІСТЬ СТВОРИТИ СТАРТОВУ АБО ПРЕМІУМ БІЗНЕС-СТОРІНКУ.

ФУНКЦІОНАЛ І НАЛАШТУВАННЯ БІЗНЕС-СТОРІНКИ



Персональний URL сторінки на базі домену OLX



Логотип компанії



Список ваших вакансій та підписка на них



Контакти та інформація про компанію



Посилання на ваш сайт

ОГОЛОШЕННЯ СТАРТОВОЇ БІЗНЕС-СТОРІНКИ



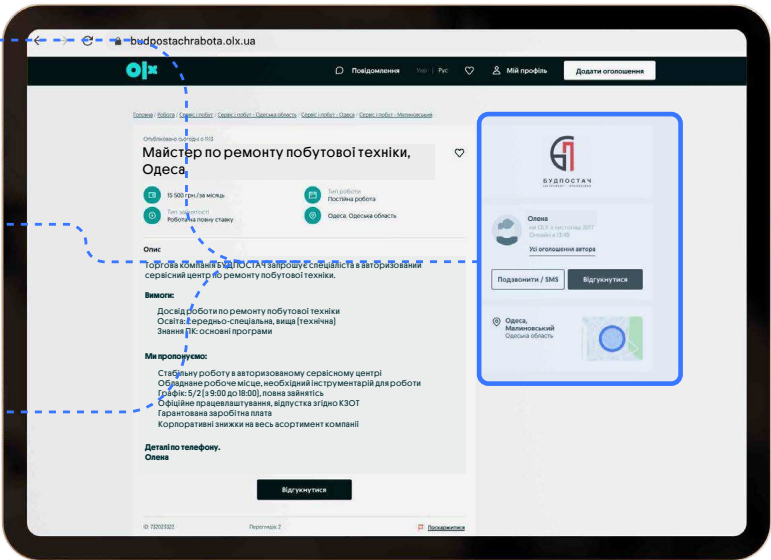
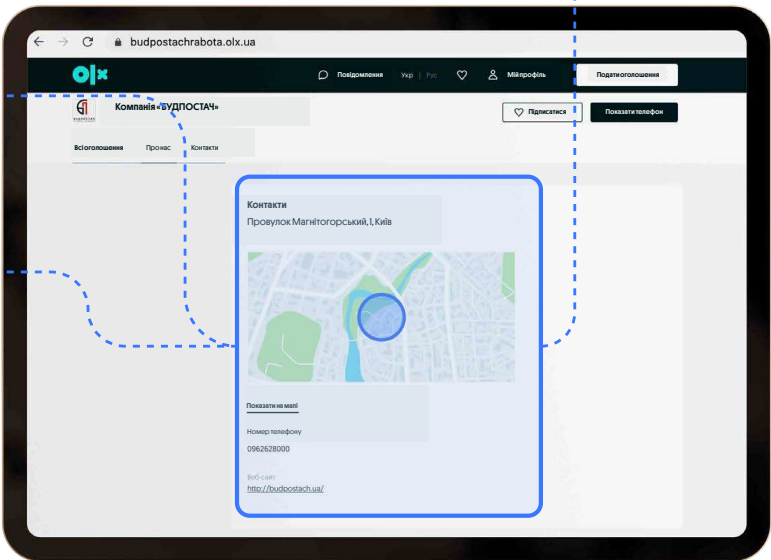
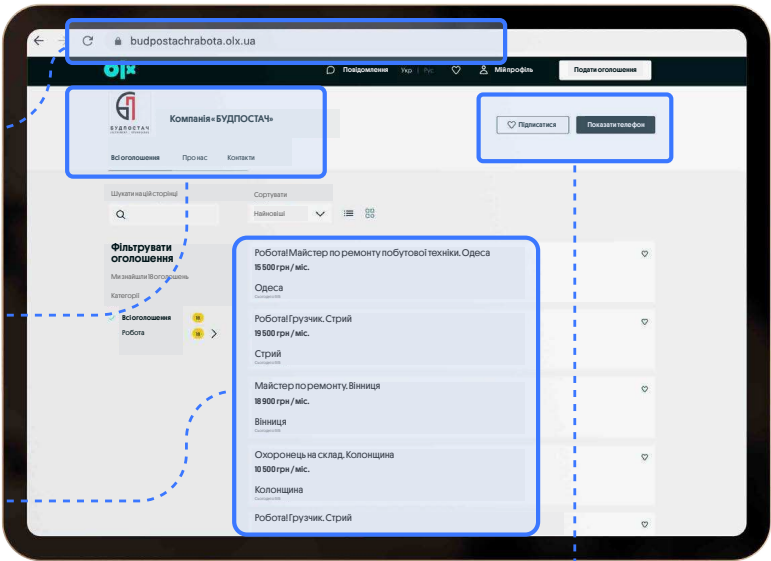
Логотип компанії



Контакти та інформація про компанію



Список ваших вакансій



ФУНКЦІОНАЛ І НАЛАШТУВАННЯ ПРЕМІУМ БІЗНЕС-СТОРІНКИ



Персональний URL сторінки на базі домену OLX



Унікальне брендування (банер і логотип)



Список ваших вакансій та підписка на них



Контакти та інформація про компанію



Посилання на ваш сайт

ОГОЛОШЕННЯ СТАРТОВОЇ БІЗНЕС-СТОРІНКИ



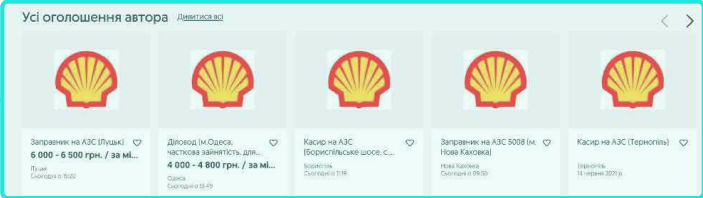
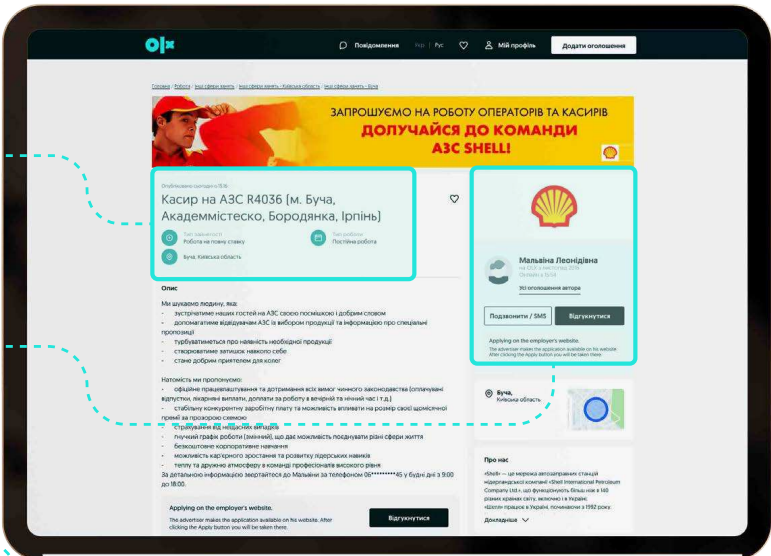
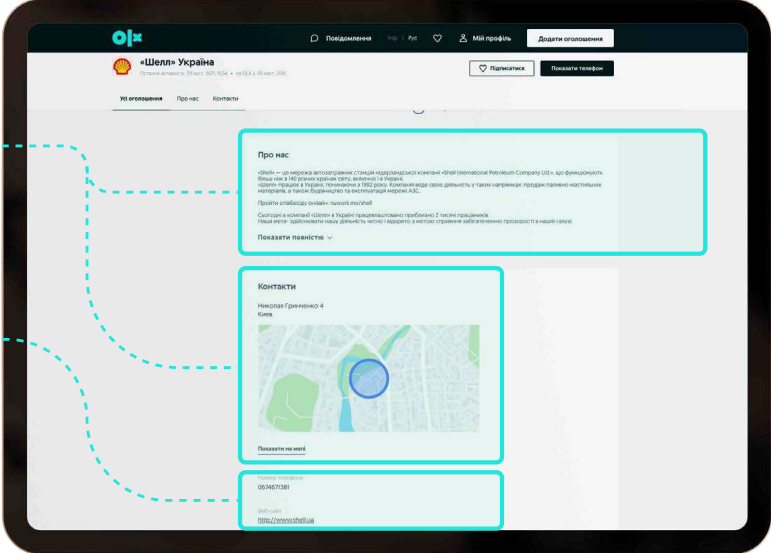
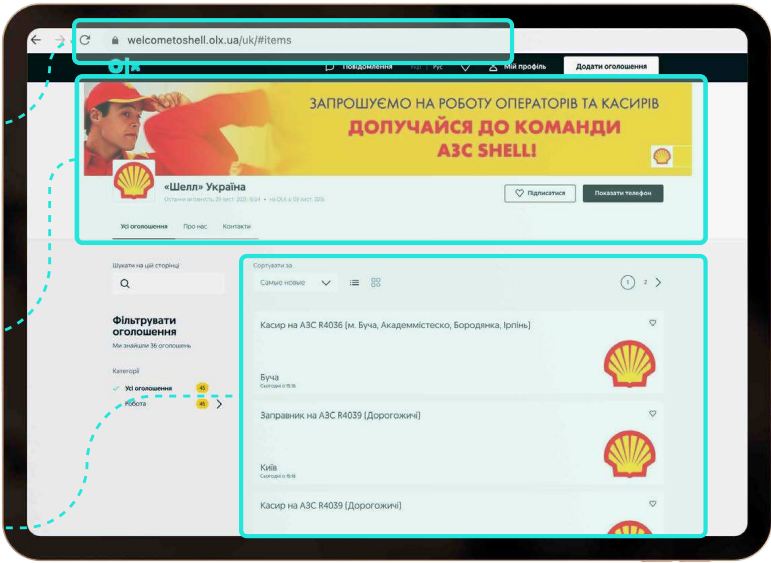
Контакти та інформація про компанію. ПРАЦЮЄ В ЗАСТОСУНКУ



Унікальне брендування (банер і логотип компанії)



Список ваших вакансій ПРАЦЮЄ В ЗАСТОСУНКУ




ДОДАТКОВІ МОЖЛИВОСТІ ПРЕМІУМ БІЗНЕС-СТОРІНКИ

Клікабельний логотип на вакансії в оголошеннях.
Відображається на сторінці списку вакансій в рубриці

Вантажник

від 10 000 грн. / за місяць Договірна
Київ, Голосіївський. Сьогодні 09:23. Потійна робота. Неповна зайнятість



Бармен

від 7 000 грн. до 20 000 грн. / за місяць
Київ, Дніпровський_27 квіт._ Потійна робота. Робота на повну ставку

Топ

ВІДОБРАЖЕННЯ ФУНКЦІЙ БІЗНЕС-СТОРІНКИ В МОБІЛЬНОМУ ЗАСТОСУНКУ, ЯКИМ КОРИСТУЮТЬСЯ 60% ПОШУКАЧІВ:



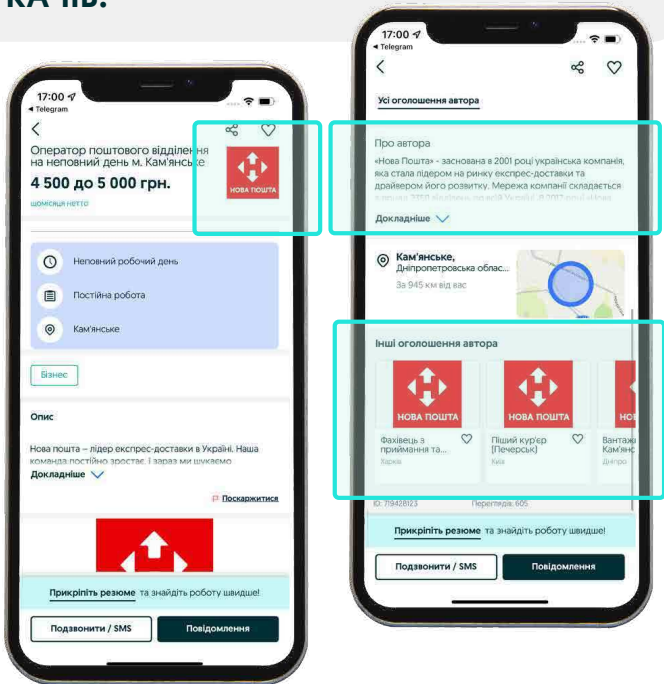
Унікальне брендування
(банер і логотип компанії)



Контакти та інформація
про компанію



Список ваших вакансій




РЕКОМЕНДОВАНІ ОГОЛОШЕННЯ НА БІЗНЕС-СТОРІНЦІ



Рекомендовані оголошення
на бізнес-сторінці




Це додаткова реклама трьох
вакансій, які можна закріпити вгорі
бізнес-сторінки для залучення
нових претендентів

Мережа ресторанів «Гурман»


ПодпискиПоказати телефон

Усі оголошенняПро насКонтакти


Рекомендовані



Офіціант в ресторані на Подолі
15 000 грн. / за місяць



Адміністратор зала
22 000 грн. / за місяць



Листів в ресторані
12 000 грн. / за місяць

ЯКІ Є ВИДИ ПАКЕТІВ

Пакет розміщень дозволяє публікувати на OLX більше оголошень та створити бізнес-сторінку.

У нас є три види пакетів: «Старт», «Преміум» та «Мега». Всі пакети діють 30 днів, крім пакету «Мега»—він діє 365 днів.

	СТАРТ	ПРЕМІУМ	МЕГА
Термін дії	30 днів	30 днів	365 днів
Бізнес-сторінка	+	+	+
Логотип компанії	+	+	+
Усі оголошення компанії на сторінці оголошень	+	+	+
Статистика оголошень	за 60 днів	за 90 днів	за 90 днів
Автопідняття оголошень пакету кожні 7 днів	—	+	+
Банер на сторінці оголошень та на бізнес сторінці	—	+	+
Рекомендовані оголошення на бізнес-сторінці	—	+	+
Функції бізнес сторінки у мобільному застосунку	—	+	+
Фільтр оголошень у «Мій профіль»	—	+	+
Послуга «Лого» в списку оголошень	—	+	+
Посилання на зовнішню форму збору відгуків на вакансію	—	+	+

ЯК ПРИДБАТИ ПАКЕТ РОЗМІЩЕНЬ

ЩОБ ПРИДБАТИ ПАКЕТ, ВИКОНАЙТЕ ДЕКІЛЬКА ПРОСТИХ КРОКІВ:

Перейдіть у «Ваш профіль»

Натисніть кнопку «Купити пакет»

Оберіть категорію, в якій бажаєте розмістити оголошення:

Виберіть тип пакету

Укр | Рус

♡

👤 Ваш профіль ▾

Додати оголошення

Ваш рахунок: 0 грн.
Доступний баланс: 0 бонусів ⓘ

Поповнити гаманець

Купити пакет

Дізнатися більше

👤

Робота

Старт3 оголошення ▾

🔗 В які категорії я можу опублікувати?

Як купити пакет

Усі оголошення в цьому пакеті будуть активні протягом 30 днів

Що включено:

- ✓ Бізнес-сторінка ⓘ
- ✓ Пакет дійсний 30 днів

[Показати все](#)

Преміум3 оголошення ▾

🔗 В які категорії я можу опублікувати?

Як купити пакет

Усі оголошення в цьому пакеті будуть активні протягом 30 днів

Що включено:

- ✓ 3 x Підняття кожного оголошення ⓘ
- ✓ Персональний дизайн сторінок оголошень ⓘ
- ✓ Оновлена бізнес-сторінка ⓘ
- ✓ Пакет дійсний 30 днів

[Показати все](#)

Мера100 оголошень ▾

🔗 В які категорії я можу опублікувати?

Як купити пакет

Усі оголошення в цьому пакеті будуть активні протягом 30 днів

Що включено:

- ✓ 3 x Підняття кожного оголошення ⓘ
- ✓ Персональний дизайн сторінок оголошень ⓘ
- ✓ Оновлена бізнес-сторінка ⓘ
- ✓ Пакет дійсний 365 днів

[Показати все](#)

Оберіть зручний спосіб оплати та натисніть «Оплатити»

🏠

Банківська картка

24

Приват24

ДИВІТЬСЯ ВІДЕОІНСТРУКЦІЮ:

ЯК КУПИТИ ПАКЕТ

ЯКІ Є РЕКЛАМНІ ПОСЛУГИ НА OLX

ПІДНЯТТЯ

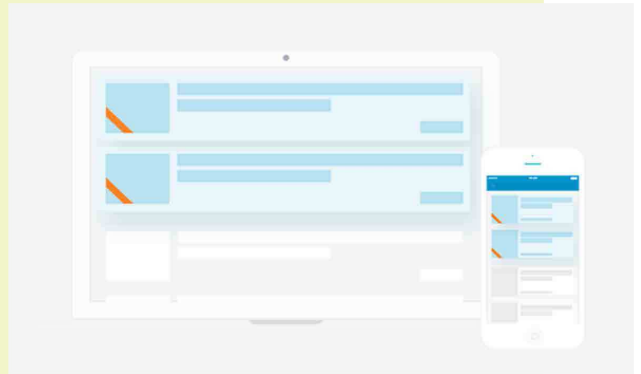
Послуга оновлює дату публікації вакансії, тобто піднімає ваше оголошення вгору списку або надає йому додаткову перевагу у видачі при використанні фільтру «Рекомендовані»

Можна замовити разово або на 7 днів.



ТОР

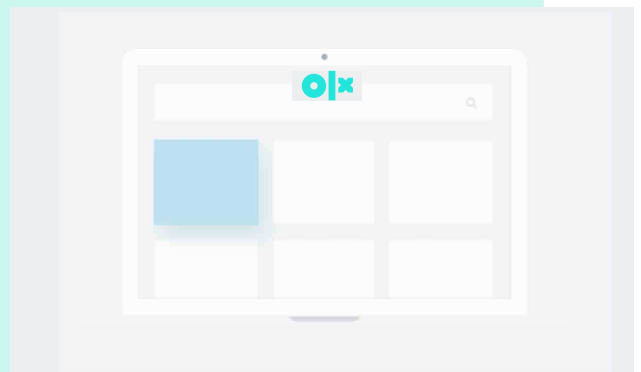
Послуга полягає в ротаційному відображенні оголошення на сторінці списку зі спеціальним рекламним значком. Скільки днів вакансія протримається в ТОПі, залежить від вашого вибору — 7 або 30 днів.



VIP-ОГОЛОШЕННЯ

Ваша вакансія розміщуватиметься на головній сторінці OLX. Головна сторінка — це 1,5 млн переглядів щодня!

Послугу можна підключити на 7 днів.



НАБОРИ РЕКЛАМНИХ ПОСЛУГ



«ЛЕГКИЙ СТАРТ»

ТОП-оголошення на 3 дні.

Протягом трьох днів ваше оголошення відобразатиметься в блоці ТОП.



«ШВИДКИЙ ПРОДАЖ»

ТОП-оголошення на 7 днів.

Три автоматичні підняття оголошення у списку: через 2, 4 і 6 днів після підключення реклами.



«ТУРБО ПРОДАЖ»

ТОП-оголошення на 30 днів.

Дев'ять автоматичних підняття у списку щотри дні упродовж 27 днів після підключення реклами.

VIP-оголошення на 7 днів.

РЕКОМЕНДАЦІЇ ЩОДО ВИКОРИСТАННЯ РЕКЛАМНИХ ПОСЛУГ

Ми пропонуємо обирати рекламну послугу в залежності від конкуренції за споживача.

КОНКУРЕНЦІЯ ЗА КАНДИДАТА			
НИЗЬКА	СЕРЕДНЯ	ВИСОКА	
Топ-оголошення на 7 днів або	Швидкий продаж на 7 днів або	Швидкий продаж ≈ 20% вакансій або на 7 днів	та 7 підняття вгору списку ≈ 80% вакансій
Топ-оголошення на 30 днів	Турбо-продаж на 30 днів	Турбо-продаж ≈ 20% вакансій на 30 днів	

НАБОРИ РЕКЛАМНИХ ПОСЛУГ

Рівень конкуренції
за кандидата:



	ЯК ПРАЦЮЄ	КОЛИ ВИКОРИСТОВУВАТИ
ТОП-ОГОЛОШЕННЯ (7 ДНІВ)	Оголошення розміщується у спеціальному блоці вгорі списку з рекламною позначкою "ТОП"	Найкраще працює для вакансій у невеликих містах, де немає великої кількості роботодавців. Підходить для вакансій, що не вимагають високої кваліфікації (продавці, охоронці, секретарі).
ТОП-ОГОЛОШЕННЯ (30 ДНІВ)		Найкраще працює для вакансій у невеликих містах, де немає великої кількості роботодавців. Підходить для вакансій, що не вимагають високої кваліфікації (продавці, охоронці, секретарі).

Рівень конкуренції
за кандидата:



	ЯК ПРАЦЮЄ	КОЛИ ВИКОРИСТОВУВАТИ
ШВИДКИЙ ПРОДАЖ (7 ДНІВ)	Оголошення розміщується в «ТОП» з відповідною позначкою протягом 7 днів. Піднімається угору списку тричі на 2-й, 4-й та 6-й дні публікації.	Найкраще працює для міст з середнім рівнем конкуренції за кандидата. Допомагає отримати велику кількість відгуків за короткий проміжок часу.
ТУРБО ПРОДАЖ (30 ДНІВ)	Оголошення розміщується в «ТОП» з відповідною позначкою протягом 30 днів. Піднімається угору списку дев'ять разів кожні три дні. Також оголошення розміщується на головній сторінці та інших розділах OLX зі спеціальною позначкою «VIP»	Найкраще працює для формування широкого пулу кандидатів, для вакансій з високою плинністю кадрів.

Рівень конкуренції
за кандидата:

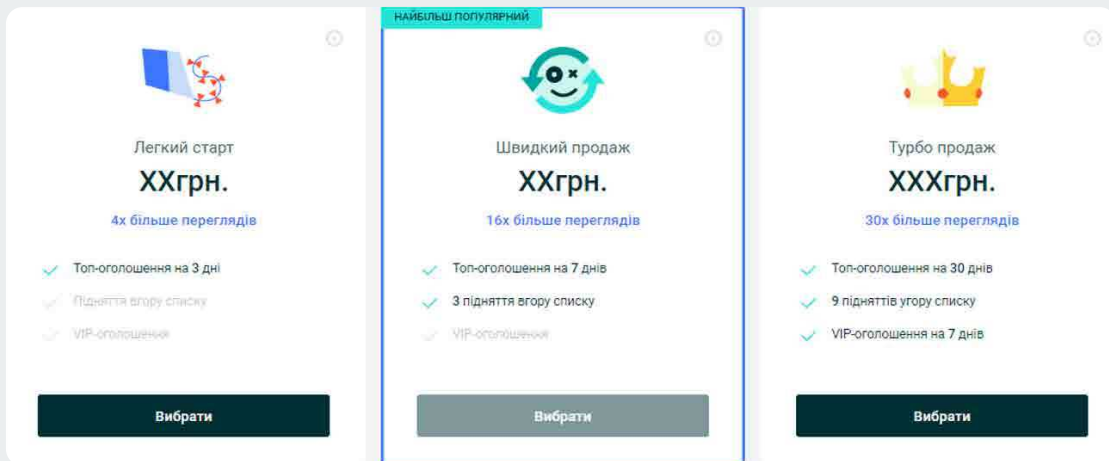


	ЯК ПРАЦЮЄ	КОЛИ ВИКОРИСТОВУВАТИ
ШВИДКИЙ ПРОДАЖ ≈ 20 % ВАКАНСІЙ (7 ДНІВ) ТА 7 ПІДНЯТТІВ ВГОРУ СПИСКУ ≈ 80 % ВАКАНСІЙ	<p>Збільшує видимість оголошень у містах з великою конкуренцією за кандидата.</p> <p>Оптимальне поєднання:</p> <p>20% вакансій — Швидкий продаж [7 днів]</p> <p>80% вакансій — 7 підняття вгору списку</p>	<p>Допомагає постійно виділятися серед роботодавців-конкурентів та привертати увагу більшої кількості потенційних кандидатів.</p>
ТУРБО ПРОДАЖ ≈ 20% ВАКАНСІЙ (30 ДНІВ) ТА 7 ПІДНЯТТІВ ВГОРУ СПИСКУ ≈ 80 % ВАКАНСІЙ	<p>Збільшує видимість оголошень у містах з великою конкуренцією за кандидата.</p> <p>Оптимальне поєднання:</p> <p>20% вакансій — Турбо продаж [30 днів]</p> <p>80% вакансій — 7 підняття вгору списку</p>	

ЯК ЗАМОВИТИ І ОПЛАТИТИ РЕКЛАМНУ ПОСЛУГУ ДЛЯ ВАКАНСІЇ

Замовити рекламу для оголошення можна на етапі публікації або пізніше, після його активації на сервісі.

При публікації кожного оголошення є окремий крок [вибору рекламних послуг](#), де ви можете обрати необхідний набір послуг.




Або придбати послуги окремо:

<input type="checkbox"/>	① Топ-оголошення на 7 днів	7 днів ▾
<input type="checkbox"/>	① Підняти 7 разів	
<input type="checkbox"/>	① VIP-Оголошення на 7 днів	
<input type="checkbox"/>	① Логотип компанії на 30 днів	

ЯКЩО ВИ ВЖЕ ОПУБЛІКУВАЛИ ВАКАНСІЮ НА OLX, ВИ ПОБАЧИТЕ КНОПКУ «РЕКЛАМУВАТИ» БІЛЯ КОЖНОЇ ВАКАНСІЇ

☐ Оберіть усі потрібні оголошення зі списку, щоб застосувати до них однакові дії

☐



Продавець-консультант
Робота • Роздрібна торгівля / продажі / закупки
• Продавець-консультант
📍 Київ, Дарницький, Київська область
📅 02.11.2022 - 02.12.2022 ☐ Автопродовження

Статистика

👁 25 📖 0 📞 2 💬 1

Редагувати

⌂ Рекламувати

Деактивувати

ID: 770151342

Всього оголошень: 1

50 100 200


Після натискання кнопки «Рекламувати» ви потрапляєте на сторінку вибору послуг [скриншот наведено вище]. Залишається лише обрати послугу та здійснити оплату зручним для вас способом.

ЯК ОПЛАТИТИ ПОСЛУГУ РЕКЛАМИ ОГОЛОШЕННЯ?


ВИБЕРІТЬ ЗРУЧНИЙ СПОСІБ ОПЛАТИ, ПОТІМ НАТИСНІТЬ «ОПЛАТИТИ».

Способів оплати всього три


2 Оберіть спосіб оплати



Рахунок OLX.ua
Доступно 25грн.



Банківська картка



Приват24



Рахунок OLX — це кошти на рахунку вашого профілю OLX. Якщо на рахунку недостатньо коштів для оплати обраної послуги — спосіб оплати «Рахунок OLX.ua» не відобразиться.

БАНКІВСЬКА КАРТКА

Введіть реквізити платіжної картки 

Номер платіжної картки 

Термін дії CVV 

ММ / РР 

Оплатити 55 грн

Виберіть цей спосіб, щоб ввести вручну дані вашої банківської картки

Заповніть усі поля та натисніть «Оплатити», щоб завершити замовлення послуги.


При виборі способу «Банківська картка» доступна також оплата з Google Pay. Для оплати можна використовувати будь-які картки, зокрема іноземних банків і валютні.

Зверніть увагу, що в залежності від вашого банку і налаштувань безпеки банк може вимагати від вас підтвердження оплати у вигляді SMS коду, відправленого на ваш телефон.


ПРИВАТ 24

Вхід в Приват24

Номер телефону

 +380

Далі



QR-код для входу через смартфон

Виберіть цей спосіб, щоб скористатися сервісом Приват24

Якщо у вас є рахунок у ПриватБанку, то можна не вводити дані картки.

Просто оберіть спосіб оплати «Приват24» і авторизуйтесь у своєму інтернет-банкінгу — вкажіть телефонний логін, пароль і натисніть «Далі» (або авторизуйтесь в застосунку Приват 24 через QR -код):

Після авторизації в вашому інтернет-банкінгу виберіть картку, з якої ви бажаєте оплатити послугу і вже в останній раз натискайте «Оплатити».

ЯК ПОПОВНИТИ РАХУНОК БАНКІВСЬКОЮ КАРТКОЮ ДЛЯ ФІЗИЧНИХ ОСІБ

Рахунок OLX ви можете використовувати для оплати рекламних послуг та пакетів розміщення.

Щоб поповнити рахунок OLX, виконайте декілька кроків:

Авторизуйтеся у
«Ваш профіль»

Натисніть кнопку
«Поповнити гаманець»

Оберіть суму
поповнення

Оберіть спосіб
оплати

Натисніть кнопку
«Оплатити»

Ваші оголошення

Ваш рахунок: 0 грн.
Доступний баланс: 0 бонусів

Поповнити гаманець

Купити паяж

Зверніть увагу, що угоди з OLX Доставка не оформлюються за сторонніми посередництвами і в ручному режимі!
Дуже рекомендуємо інструвати такі повідомлення з ланком на OLX Доставка, відправлені вам поза OLX, наприклад, у Viber / SMS / Telegram. Дізнайтеся більше про шахрайство в інтернеті ЗДЕ.
Про те, як працює послуга OLX Доставка, читайте ЗДЕ.

Оголошення

Повідомлення

Платіжі та рахунок OLX

Отримані оцінки

Шукаю роботу

Налаштування

OLX Доставка

Поповнити гаманець

99 грн.

199 грн.

349 грн.

2

Оберіть спосіб оплати

Рахунок OLX.ua
Доступно 25 грн.

Банківська картка

Приват24

Оплатити

Далі все залежить від вибраного способу оплати.

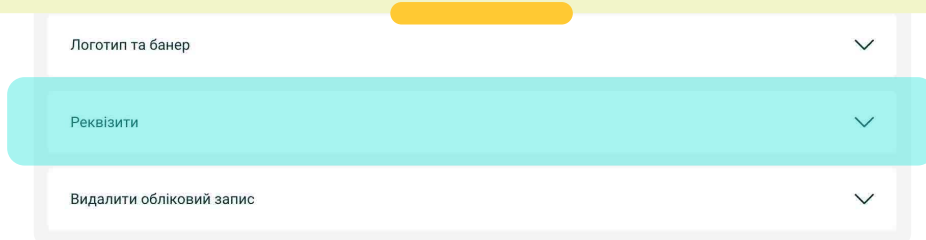
Важливо: поповнити рахунок OLX можна тільки на фіксовану суму. Якщо у вас на рахунку вже є кошти і для оплати обраної послуги вам не вистачає деякої суми — оберіть при поповненні рахунку OLX найбільш близьку до суми, якої не вистачає. Після оплати залишок у будь-якому випадку буде доступний на рахунку OLX необмежений час і ви зможете використати ці кошти пізніше.

ДИВІТЬСЯ ВІДЕОІНСТРУКЦІЮ

РОБОТА ПО БЕЗГОТІВКОВОМУ РОЗРАХУНКУ ДЛЯ ЮРИДИЧНИХ ОСІБ

Щоб активувати роботу за безготівковим розрахунком, необхідно надати актуальні реквізити вашої компанії / ФОП

Перейдіть в [налаштування](#) Профілю OLX (доступно лише у версії для ПК):



ЗАПОВНІТЬ РЕКВІЗИТИ

Важливо: всі дані необхідно вносити тільки українською мовою.

ДАНІ КОМПАНІЇ

Інформація з офіційних документів стосовно реєстрації: Юридична назва компанії — найменування юридичної особи. У випадку ФОП — повні ПІБ.

ЗВЕРНІТЬ УВАГУ

Потрібно вносити повну, а не скорочену назву.
Наприклад, Товариство з обмеженою відповідальністю «Компанія»,
а не ТОВ «Компанія»;

- Юридична адреса — адреса реєстрації юридичної особи чи ФОП;
- Індекс;
- Місто, область;
- ЄДРПОУ — ідентифікаційний номер юридичної особи в Єдиному державному реєстрі підприємств та організацій України, складається з 8-ми цифр.
- Для ФОП — ідентифікаційний код;

ПЛАТНИК ПДВ

потрібно зазначити, чи ви є платником ПДВ для коректного випуску
Податкової накладної в разі необхідності;
ІПН — це 12-розрядний числовий номер платника податку на додану вартість
у реєстрі платників ПДВ України;

ПІДПИСАНТ (ПІБ)

Повні ПІБ особи, що має право підпису документів [Акт виконаних робіт].

КОНТАКТНА ІНФОРМАЦІЯ

У даному блоці потрібно зазначити особу, відповідальну за документообіг та оплати.

- Контактна особа: повні Прізвище, Ім'я та По батькові;
- Номер телефону: номер для зв'язку з бухгалтерією;
- E-mail: на нього будуть відправлятися рахунки-фактури для оплати.

Ця інформація потрібна для оформлення бухгалтерських документів. Ми обробляємо та захищаємо ваші дані у відповідності із [Політикою конфіденційності](#) сервісів [OLX.UA](#).

ЗАВЕРШАЛЬНІ ДОКУМЕНТИ

Ви можете отримати документи в електронному вигляді через сервіс [«Вчасно»](#) або паперові оригінали на пошту.

Важливо: після збереження дані не підлягають коригуванню в Профіль OLX. Для внесення змін необхідно зв'язатися зі Службою підтримки за т лефоном 0800205555 [з пн по пт, 9:30-18:00] або з особистим менеджером. Повідомте свого особистого менеджера про заповнення вкладки «Реквізити».

Після повідомлення від менеджера про успішне заповнення вкладки можна переходити до виставлення рахунк .

ЯК СФОРМУВАТИ ТА ОПЛАТИТИ РАХУНОК-ФАКТУРУ


Щоб скористатися оплатою послуг сервісу через рахунок-фактуру, потрібно:

- Внести реквізити у вашому профілі OLX.
- Отримати підтвердження про підключення безготівкового розрахунку від персонального менеджера.

ЯК ОТРИМАТИ РАХУНОК-ФАКТУРУ ДЛЯ ОПЛАТИ

Для формування рахунку-фактури перейдіть на сторінку [поповнення рахунку](#) OLX й оберіть одну із запропонованих сум поповнення.

Єдиним доступним способом оплати буде рахунок-фактура:



Рахунок-фактура

Продавець: Товариство з обмеженою відповідальністю «ІПІ-А. КАР»
Код ЄДРПОУ: 479195211
Юр. адреса: вул. Гетьманська, 10-10/1
Юр. адреса: вул. Гетьманська, 10-10/1
Юр. адреса: вул. Гетьманська, 10-10/1

Рахунок на оплату №: 0200000116
Дата рахунку: 07.10.2019
Період оплати: 21.10.2019

№	Опис товарів/послуг	Єдиниц	Кільк	Ціна за	Сума	Г	Сума	Г	Сума	Г
1	Послуги з оформлення рахунку-фактури	шт.	1	0.0000	0.0000	0.00	0.00	0.00	0.00	0.00

Всього нараховано: 1 - на суму 11 400.00 гривень.
Сума до сплати: 11 400.00 гривень.
В т.ч. ПДВ: 0.00. Сума до сплати: 11 400.00 гривень.



Рахунок буде сформовано протягом 30 хвилин. Він буде доступний у вашому Профіль OLX на вкладці [«Платежі та рахунок OLX»](#), а також надісланий на контактний е-mail, зазначений у [реквізитах](#) (вкладка «Електронні рахунки»).

ЯК ОПЛАТИТИ РАХУНОК-ФАКТУРУ

Зарахування коштів на рахунок OLX відбувається автоматично після проведення банківської операції.

! Обов'язково в призначенні платежу необхідно зазначити номер і дату рахунок для автоматичного зарахування коштів після оплати. Сума оплати повинна дорівнювати сумі рахунок .

Після успішного зарахування коштів інформація про платіж буде доступна в вашому Профілі на вкладці [«Платежі та рахунок OLX»](#).

Зверніть увагу, що для кожного облікового запису (профілю на OLX) формується окремий рахунок на оплату для поповнення рахунку OLX.

КОЛИ ВІДБУВАЄТЬСЯ ЗАРАХУВАННЯ КОШТІВ НА АККАУНТ OLX



Оплата буде зарахована на наступний робочий день.



Орієнтовний термін зарахування оплати — до 12:00.

Важливо: при оплаті через Приват24 або відділення ПриватБанк потрібно враховувати дату валютування. Сплачена сума б де зарахована на наступний робочий день після дати валютування, зазначеної в платіжному дорученні.

ЯК ФОРМУЮТЬСЯ АКТИ ВИКОНАНИХ РОБІТ

- Акт виконаних робіт формується за результатами календарного місяця й фактичних витрат. Акт виконаних робіт містить інформацію для юридичної особи або ФОП, а не окремого профілю OLX, й надсилається одним з способів, обраних у [реквізитах](#) («Вчасно», [M.E.Doc](#) або паперова версія).
- Акти у «Вчасно» та M.E.Doc надсилаємо до 5-го числа місяця, що йде наступним за звітним.
- Паперові оригінали актів виконаних робіт надсилаємо «Укрпоштою» за вказаною в реквізитах адресою до 15 числа місяця наступного за звітним.
- Для отримання копій та оригіналів документів необхідно звернутися до персонального менеджера.

ПРИМІТКИ

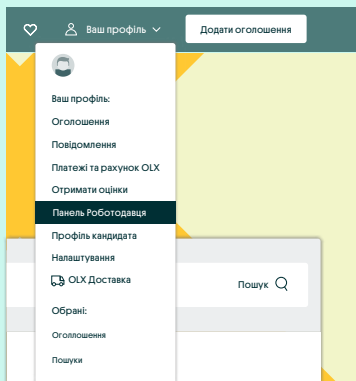
У разі необхідності зміни платника по Вашому обліковому запису зверніться до вашого особистого менеджера. Він/вона розкажуть про наступні кроки та можливі терміни такої зміни. Після активації оплат через рахунок-фактуру єдиним доступним способом оплати буде рахунок OLX.

ЗРУЧНИЙ ТА ЕФЕКТИВНИЙ ДОБІР КАНДИДАТІВ

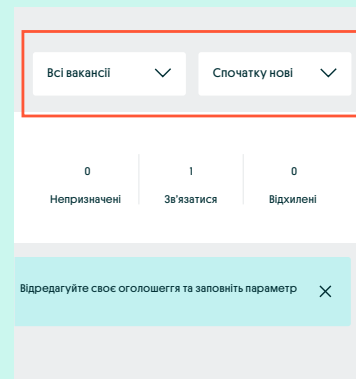
Відтепер усі кандидати зібрані для кожної вакансії окремо на вкладці [«Панель роботодавця»](#).

Вкладка з'являється після першої публікації оголошення з вакансією у розділі Робота на OLX.

У меню «Ваш профіль» оберіть вкладку «Панель роботодавця»



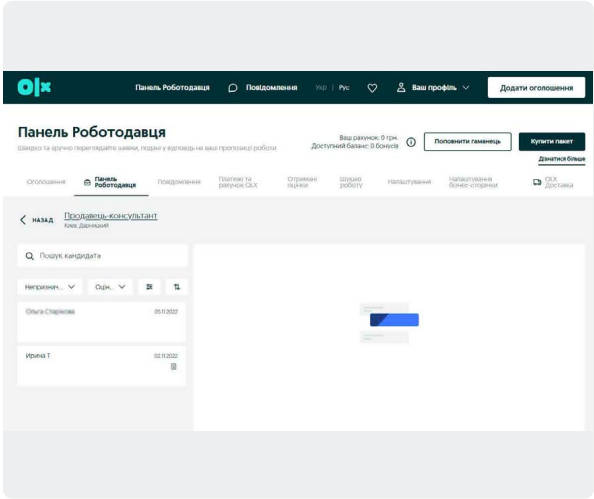
У цьому меню ви можете бачити усі вакансії, котрі ви розміщували, та сортувати їх за типом: активні та неактивні, та новизною.



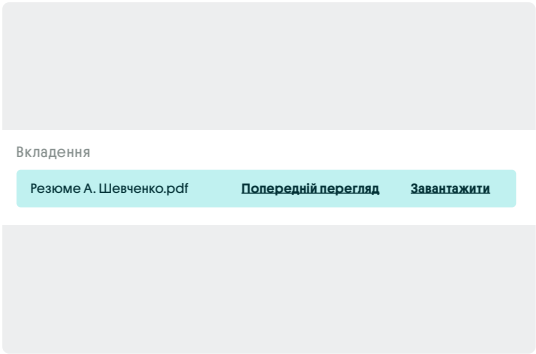
Поряд із кожною вакансією є список кандидатів, натиснувши на який, ви побачите всіх пошукачів та їх статус. Ви можете надати кожному кандидату один із трьох статусів: «Непризначені», «Зв'язатися» та «Відхилені».

НЕПРИЗНАЧЕНІ ВАКАНСІЇ

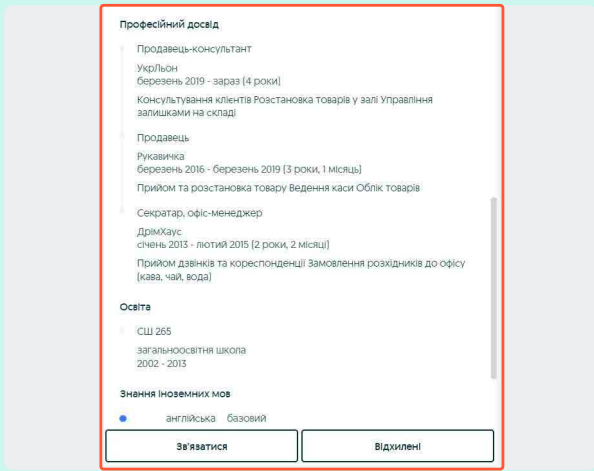
Це нові відгуки на вашу вакансію. Зліва — список кандидатів.



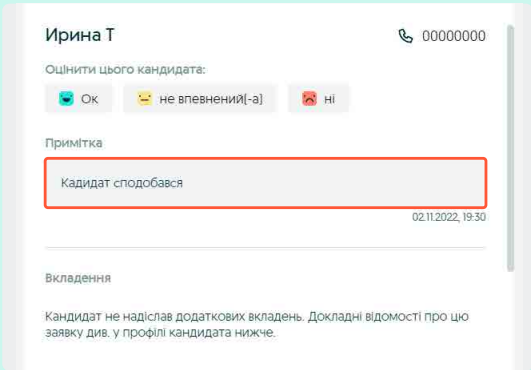
Щоб переглянути інформацію про кандидата, оберіть його зі списку ліворуч. У блоці «Вкладення» буде відображено резюме кандидата, якщо він додасть його до свого повідомлення при відгуку на оголошення або в подальшому листуванні з вами.



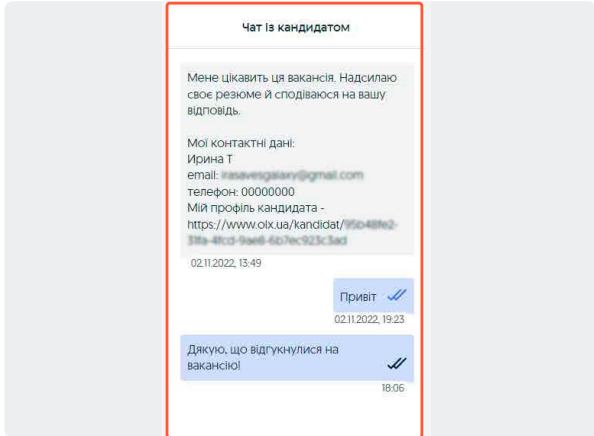
Якщо кандидат заповнив Профіль кандидата, ви побачите його у відповідному блоці. Фактично — це те саме резюме.



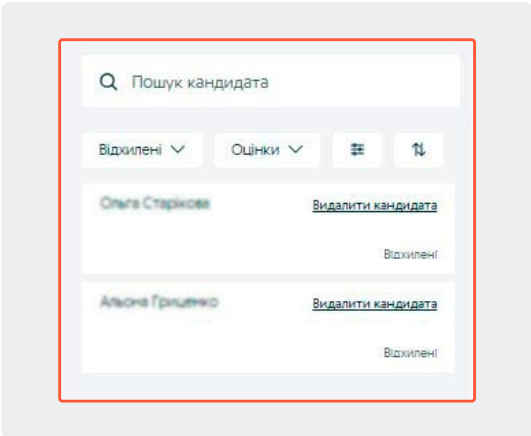
ЗВ'ЯЗАТИСЯ
Тут уже є ті кандидати, яких ви відібрали для контакту і потенційно готові запросити на співбесіду. Додавайте нотатки відразу на сторінці кандидата, щоб зафіксувати ключові моменти:



Адже так зручніше потім згадати всі деталі про кожного кандидата і прийняти рішення. Нотатки лише для вас! Кандидати їх не бачать. Чат з кандидатом міститься поруч, справа.



ВІДХИЛЕНІ
Тут будуть усі кандидати, відгуки яких були вами відхилені на будь-якому з описаних вище етапів.



ЧОМУ Я НЕ МОЖУ ПІДТВЕРДИТИ МІЙ ПРОФІЛЬ?



Для верифікації профілю на OLX можна використовувати тільки мобільний номер українського мобільного оператора.



Якщо номер телефону вже раніше використовувався на OLX — можуть виникати помилки під час підтвердження нового профілю:

Цей номер уже використовується в обліковому записі OLX.

Підтвердіть ваш обліковий запис

Будь ласка, введіть код, відправлений на ваш номер +380-XXX-XX-XX
Введіть код

Цей номер уже використовується в іншому обліковому записі OLX. Якщо це не ваш обліковий запис, увійдіть тут. Якщо ви не використовували цей номер для реєстрації, зв'яжіться з нами.

! УВАГА

У застосунку і мобільній версії цей напис виглядає так:

«Цей номер телефону вже пов'язаний з Введіть інший номер або увійдіть у цей профіль»

ПРИЧИНА:

Номер телефону, на який ви хочете підтвердити профіль, уже використовується в іншому профілі (при підтвердженні профілю в застосунку, система підкаже, до якої пошти прив'язано попередній профіль). Пройти верифікацію за номер телефону може тільки його власник, адже для цього потрібно отримати код із SMS, надісланого на цей же номер.

РІШЕННЯ:

Відновіть пароль до свого старого облікового запису і використовуйте його.



Якщо номер телефону у Вас з'явився нещодавно і ви впевнені, що не реєструвалися на OLX, або якщо попередній профіль зареєстровано на електронну адресу, до якої у вас немає доступу, зверніться до свого персонального менеджера за номером:

0-800-20-5555

ЦЕЙ НОМЕР НЕЩОДАВНО ВИКОРИСТОВУВАВСЯ ДЛЯ РЕЄСТРАЦІЇ НА OLX

Введіть код

656876

Підтвердіть

Цей номер уже використовується для реєстрації на OLX. Якщо це були не ви, зв'яжіться з нами.

ПРИЧИНА:

Номер телефону використовувався у профілі, який видалили менш як 30 днів тому — видаляти та повторно реєструвати один і той же профіль не можна відповідно до Правил OLX.

РІШЕННЯ:

Номер буде знову доступний для верифікації / реєстрації на OLX через 30 днів після видалення попереднього профілю. Якщо попередній профіль був видалений випадково — зверніться до свого персонального менеджера за номером:

0-800-20-5555

ЦЕЙ НОМЕР ЗАБЛОКОВАНО ЧЕРЕЗ ПІДОЗРІЛУ АКТИВНІСТЬ І НЕ МОЖЕ БУТИ ВИКОРИСТАНО

Введіть код

656876

Підтвердіть

Цей номер заблоковано через підозрілу активність та не може бути використано. Щоб дізнатися більше, зв'яжіться зі Службою підтримки.

ПРИЧИНА:

Цей номер не доступний для використання на сервісі через порушення правил OLX у минулому.

РІШЕННЯ:

Уточнити, чому номер заблоковано, можна, звернувшись до свого персонального менеджера за номером:

0-800-20-5555

ЯК ВІДНОВИТИ ПАРОЛЬ ДО ПРОФІЛЮ OLX

Якщо ви забули пароль до свого профілю OLX, зробіть кілька простих кроків:

1

НА [СТОРІНЦІ АВТОРИЗАЦІЇ](#) НАТИСНІТЬ НА [«НЕ МОЖЕТЕ УВІЙТИ?»](#):

Увійти

Реєстрація

Вхід з Facebook

АБО

Email-адреса або номер телефону

Email-адреса або номер телефону

Ваш поточний пароль від OLX

Ваш поточний пароль від OLX

Не можете увійти ?

2

У ВІКНІ, ЩО ВІДКРИЛОСЯ, ВПИШІТЬ Свій EMAIL АБО НОМЕР ТЕЛЕФОНА РЕЄСТРАЦІЇ ПРОФІЛЮ ТА НАТИСНІТЬ КНОПКУ «ЗМІНИТИ»:

Забули пароль?

Введіть ваш email або номер телефону, і ми надішлемо вам код підтвердження. Ви зможете встановити новий пароль після введення цього коду

Email-адреса або номер телефону

Email-адреса або номер телефону

Змінити

3

ВИ ОТРИМАЄТЕ 6-ЗНАЧНИЙ КОД НА ВКАЗАНУ ЕЛЕКТРОННУ АДРЕСУ ЛИСТОМ АБО НА НОМЕР ТЕЛЕФОНА — У VIBER АБО ЯК ЗВИЧАЙНЕ SMS.

4

ВВЕДІТЬ ЦЕЙ КОД ТА Свій НОВИЙ ПАРОЛЬ У ВІДПОВІДНІ ПОЛЯ ТА ТИСНІТЬ «ЗМІНИТИ»:

Введіть код і новий пароль

Код для підтвердження нового паролю був відправлений на ваш *****@y****.ua

Відправити новий код

Введіть код

Введіть код

Введіть новий пароль

Введіть новий пароль

Змінити

Як відновити або змінити пароль на OLX»

ДИВІТЬСЯ ВІДЕОІНСТРУКЦІЮ

ЯК ЗМІНИТИ НОМЕР ТЕЛЕФОНУ АВТОРИЗАЦІЇ?

Змінити номер телефону авторизації можна у повній (десктоп) версії сайту. Щоб відкрити повну версію в мобільному браузері на телефоні/планшеті — просто увімкніть в налаштуваннях браузера опцію «Версія для ПК».

ВИКОНАЙТЕ ДЕКІЛЬКА КРОКІВ:

- Авторизуйтеся у «Ваш профіль»
- У вкладці «Налаштування» клацніть пункт «Змінити номер телефона»:

- Впишіть новий номер, який буде логіном для входу у профіль, та тисніть «Зберегти»


Після цього на новий номер прийде SMS з паролем — введіть його у поле, яке з'явиться. Номер авторизації буде змінено.

Якщо ваш профіль зареєстровано тільки на номер телефона (без email) — у старих оголошеннях (що опубліковані до зміни номера) номер телефона залишиться без змін.

Щоб оновити номер телефона, внесіть будь-яку зміну в оголошення [зберігаючи зміни, ви оновите і номер телефона].

Номер авторизації = номер верифікації. Це означає, що після зміни номера у даному меню він стане також номером верифікації.

Якщо на номер уже зареєстрований або підтверджений інший профіль — вказати його для зміни не вдасться.



ЯК ЗМІНИТИ ЕЛЕКТРОННУ АДРЕСУ АВТОРИЗАЦІЇ?

Щоб змінити електронну адресу авторизації, виконайте наступні кроки:

- Зайдіть у «Ваш Профіль» та тисніть на «Налаштування», оберіть пункт «Змінити електронну пошту» (або «Змінити email-адресу» у десктопній версії);
- Введіть новий email та натисніть «Змінити електронну пошту» (у повній версії — кнопка «Зберегти»);

Ваша нова електронна пошта

Змінити електронну пошту

- На новий email прийде лист активації — зайдіть у пошту та тисніть на кнопку у листі «Активувати email-адресу».

Після виконання цих кроків ваш профіль буде прив'язаний до нової електронної пошти.


ВАЖЛИВО

Не можна використовувати email, на якому вже є активний/заблокований профіль на сервісі. В іншому разі виникне помилка «Нова email-адреса вже вибрана».



Нова e-mail адреса вже вибрана

Після зміни пошти профілю треба буде вводити нову логін-пошту та всі повідомлення від OLX будуть приходити на нову адресу. Але вся інформація у профілі (оголошення, повідомлення, обрані та ін.) залишиться без змін.



ПОМИЛКА «АВТОРИЗАЦІЙНІ ДАНІ НЕПРАВИЛЬНІ АБО ЗАСТАРІЛІ»

Якщо ви не можете увійти в профіль через помилку
«Авторизаційні дані неправильні або застаріли», виконайте наступні кроки:

- Перевірте, чи правильно ви вказали логін і пароль.
- Якщо ви впевнені у них, відновіть пароль до профілю в десктопній* версії сервісу і проблеми зі входом в застосунок зникнуть.

*Щоб відкрити повну версію в мобільному браузері на телефоні/планшеті — просто увімкніть в налаштуваннях браузера опцію «Версія для ПК».

ВАЖЛИВО

Якщо відновлення пароля не допомогло або ви не отримали код — допоможе скасування верифікації профілю. Після входу в профіль ви зможете верифікувати його повторно.

Якщо Ви згодні на скасування верифікації, зверніться до свого
персонального менеджера за номером:

0-800-20-5555



**ЛЕГКОГО НАЙМУ
З OLX**

ЯКЩО У ВАС Є ЗАПИТАННЯ - ЗВ'ЯЖІТЬСЯ З НАМИ ЗА НОМЕРОМ:

0-800-20-5555